# SPORTZ Titanium

User Guide

## Register your product

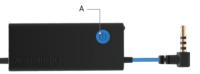
## We've got your back against damages. Register your Sportz Ti at **bit.ly/RegisterSportzTi**

Visit bit.ly/sportzuserguide to view this guide in:

English | Español | Français | Deutsche | Italiano | 日本語 | 中文 | Português | Nederlands

#### Power Button (A)

Function Action	
Power on	Press and hold the power button for 1.5 seconds
Power off	Press and hold the power button for 2 seconds

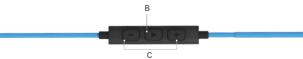


#### Play/Pause Button (B)

Function	Action	
Play/Pause	One click	
Skip to next song	Double-click while music is playing	
Answer/end call	One click	

#### Volume Buttons (C)

Function	Action
Adjust volume	One click



#### LED Indicator (D)

Function	Action
Solid red	Charging
Solid blue	Charging complete
Flashing red every 4 seconds	Low battery

#### USB Charging Port (E)

Charge the headphones with the included micro-USB charging cable. The LED indicator will turn blue when charging is complete.



#### Specifications

Part number	AS451
Speaker type	Bone conduction transducer
Frequency response	15Hz~15KHz
Sensitivity	101 ± 3dB
Microphone	-44dB ± 3dB
Continuous play	12 hours
Standby time	100 days
Charge time	2 hours
Weight	1.48 oz (42g)
Warranty	2 years

#### Storage and maintenance

 Store the headphones in a cool and dry place. The working temperature should be 0~45°C (32~113°F). Working in cold/hot environments or highly humid areas may reduce the life of the battery.

 After storing the headphones for an extended period, charge the unit before using it again.

• The headphones are sweat resistant, but are NOT waterproof. DO NOT submerge the headphones in water.

 Listening with headphones at a high volume may affect your hearing and may distort the audio.

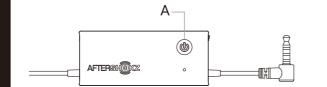
• When cleaning the headphones, use a soft dry cloth.

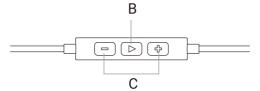
 Do not charge your headphones immediately after exercising, as any sweat or moisture inside the charging port could lead to a circuit burning.

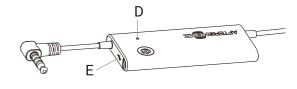
# **#beopen** Visit us at aftershokz.com

# **SPORTZ** Titanium

with Mic







User Guide

## ENGLISH

#### Register your product

We've got your back against damages. Register your Sportz Titanium at bit.ly/RegisterSportzTitanium

Power Button (A)	
Function	Action
Power on	Press and hold the power button for 2 seconds
Power off	Press and hold the power button for 2 seconds

Play/Pause Button (B)	
Function	Action
Play/Pause	One click
Skip to next song	Double-click while music is playing
Answer/end call	One click

Volume Buttons (C)	
Function	Action
Adjust volume	One click
LED Indicator (D)	
LED Indicator (D)	Action
	Action Charging
Function	

#### USB Charging Port (E)

Charge the headphones with the included micro-USB charging cable. The LED indicator will turn blue when charging is complete.

Specifcations	
art number	

Part number	AS451
Speaker type	Bone conduction transducer
Frequency response	20Hz~20KHz
Sensitivity	101 ± 3dB
Microphone	- 49dB ± 3dB
Continuous play	12 hours
Standby time	60 days
Charge time	2 hours
Weight	1.48 oz (42g)
Warranty	2 years
	1

## ESPAÑOL

#### Registra tu producto

Somos tu espalda en protección contra el daño. Registra tu Sportz Titanium a bit.ly/RegisterSportzTitanium

Botón de Encendido (A)	
Función	Acción
Encendido	Mantenga presionando el botón de encendido durante 2 segundos
Apagado	Mantenga presionando el botón de encendido durante 2 segundos

El Botón Reproducir / Pausar (B)	
Función	Acción
Reproducir/Pausar	Un clic
Saltar a la siguiente canción	Haz doble-clic mientras se está reproduciendo la música
Responder/Finalizar Ilamada	Un clic

#### Botones de Volumen (C) Función Acción Ajusta el volumen Un clic

#### Indicador de LED (D) Función Acción Carga Luz roja continua Carga terminada Luz azul continua Luz roja parpadeante cada 4 segundos Baja batería

## Puerto de Carga USB (E)

Carga los auriculares con el cable de carga micro-USB que está incluido. El indicador de LED se volverá azul cuando carga está terminada.

Touche Volume (C)	
Function	Action
Régler le volume	Cliquer une fois

## Indicateur LED (D)

Function	Action
Rouge fixe	Charge en cours
3leu fixe	Charge terminée
Clignote en rouge toutes les 4 secondes	Batterie faible

#### Port de charge micro USB (E)

Charger le casque avec le câble de chargement USB fourni. L'indicateur LED passe du rouge au bleu quand le chargement est fini.

## Especificaciones

Numero de pieza	AS451
Tipo de altavoz	Transductor de Conducción Ósea
Respuesta de frecuencia	20Hz~20KHz
Sensibilidad	101 ± 3dB
Micrófono	- 49dB ± 3dB
Reproducción continua	12 horas
Tiempo de espera	60 días
Tiempo de carga	2 horas
Peso	1.48 oz (42g)
Garantía	2 años

## FRANÇAIS

#### Enregistrer votre produit

Nous vous couvrons en cas de défaillance technique du produit Enregistrer votre Sportz Titanium sur : bit.ly/RegisterSportzTitanium

iche Lecture / Pause (B)		
tion	Action	
ire / Pause	Cliquer une fois	
er à la musique nte	Cliquer 2 fois pendant que la musique joue	

olic			

#### Touche marche / arrêt (A)

Function	Action
Allumer	Appuyer sur la touche pendant 2 seconde
Eteindre	Appuyer sur la touche pendant 2 seconde

che Lecture / Pause (B)	

Betriebstaste (A)

Nächster Titel

annehmen/beenden

Anruf

Fu

Tou

Fonction	Action
Lecture / Pause	Cliquer une fois
Passer à la musique suivante	Cliquer 2 fois pendant que la musique joue
Prendre un appel et raccrocher	Cliquer une fois

Référence	AS451
Type de haut parleur	Transducteur
Réponse en fréquence	20Hz~20KHz
Sensibilité	101 ± 3dB
Microphone	

Spécifications

Réponse en fréquence	20Hz~20KHz
Sensibilité	101 ± 3dB
Microphone	- 49dB ± 3dB
Autonomie	12 heures
Durée en veille	60 jours
Durée de charge	2 heures
Poids	42 grs
Garantie	2 ans

à conduction osseuse

## Produkt registrieren

Registrieren Sie Ihre Sportz Titanium Kopfhörer unter bit.ly/RegisterSportzTitanium

Einschalten lang gedrückt	Funktion	Ausführung
Ausschalten lang gedrückt Wiedergabe / Pause (B)	Einschalten	Halten Sie die Betriebstaste 2 Sekunde lang gedrückt
	Ausschalten	Halten Sie die Betriebstaste 2 Sekunde lang gedrückt
		55
	Wiedergabe / Paus	

drücken

Einmal drücken

Lautstärketasten (C)	
Funktion	Ausführung
Lautstärke einstellen	Einmal drücken

### LED-Anzeige (D)

Funktion	Ausführung
Leuchtet rot	Ladevorgang läuft
Leuchtet blau	Ladevorgang abgeschlossen
Blinkt alle 4 Sekunden rot	Akku schwach

#### USB-Ladeanschluss (E)

Laden Sie die Kopfhörer mit dem mitgelieferten Micro-USB-Ladekabel auf. Die LED-Anzeige leuchtet blau, wenn der Ladevorgang beendet ist.

Technische Daten
------------------

Teilenummer	AS451
Lautsprechertyp	Knochenschallübertragung
Frequenzbereich	20Hz~20KHz
Empfindlichkeit	101 ± 3dB
Mikrofon	- 49dB ± 3dB
Kontinuierliche Wiedergabe	12 Stunden
Standby-Dauer	60 Tage
Ladedauer	2 Stunden
Gewicht	42g
Garantie	2 Jahre

## PORTUGUÊS

### Registe o seu produto

Protegemo-lo contra Danos. Registe o seu Sportz Titanium em bit.ly/RegisterSportzTitanium

Interruptor (A)	
unção	Ação
igar	Mantenha premido o interruptor durante 2 segundos
Desligar	Mantenha premido o interruptor durante 2 segundos

Während der Wiedergabe zweimal

Tecla reproduzir / pausa (B)	
Função	Ação
Reproduzir/Pausa	Um clique
Saltar para a música seguinte	Dois cliques durante a reprodução da música
Atender/terminarchamada	Um clique

Teclas volume (C)	
Função	Ação
Ajustar ovolume	Um clique

#### IndicadorLED (D)

Função	Ação
Vermelhosólido	A carregar
Azul sólido	Carregamento completo
Verde intermitente a cada 4 segundos	Bateriafraca

#### Porta de carregamento USB (E)

Carrega os auscultadores com o cabo de carregamento micro-USB incluído. O indicador LED fica azul quando o carregamento está concluído.

pecificações	
ero da peça	AS45

Esp Niúm

Numero da peça	A3431
Tipo de auscultadores	Transdutor de condução óssea
Frequência de resposta	20Hz~20KHz
Sensibilidade	101 ± 3dB
Microfone	- 49dB ± 3dB
Reproduçãocontínua	12 horas
Duraçãoem standby	60 dias
Duração do carragamento	2 horas
Peso	42g (1,48 oz)
Garantia	2 anos

## ITALIANO

Per usufruire dell'assistenza, registra il tuo prodotto su: bit.ly/RegisterSportzTitanium

Pulsante di accensione (A)	
Funzioni	Azione
Accendere	Tieni premuto il pulsante per 2 secondi
Spegnere	Tieni premuto il pulsante per 2 secondi

#### Pulsante Play / Pausa (B)

<b>,</b> -	
Funzioni	Azione
Play/Pausa	Un click
Passare alla canzone successiva	Doppio Click mentre la musica è in riproduzione
Rispondere e chiamare	Un click

Pulsanti Volume (C)	
Funzione	Azione
Regolare il volume	Un click

#### Indicatore LED (D)

Funzione	Azione
Rosso permanente	In caricamento
Blu permanente	Ricarica Completata
Rosso lampeggiante ogni 4 secondi	Batteria scarica

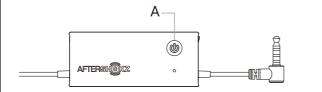
#### Porta USB di ricarica (E)

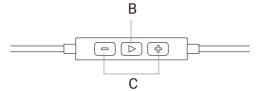
Caricare le cuffie con il cavo micro-USB di ricarica incluso. L'indicatore LED diventerà blu non appena la carica sarà completa.

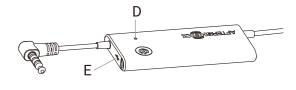
## Specifiche

Codice articolo	AS451
Tipo di altoparlante	trasduttore a conduzione ossea
risposta di frequenza	20Hz~20KHz
Sensibilità	101 ± 3dB
Microfono	- 49dB ± 3dB
Durata Batteria	12 ore
Tempo in sospensione	60 giorni
Tempo di ricarica	2 ore
Peso	42g
Garanzia	2 anni

# #be open Visit us at aftershokz.com







## NEDERLANDS

#### Registreer je aankoop!

Dan ben je ingedekt tegen beschadigingen. Registreer je Sportz Titanium op bit.ly/RegisterSportzTitanium

Aan / Uit knop (A)	
Functie	Aktie
Inschakelen	Druk en houd de knop 2 seconden ingedrukt
Uitschakelen	Druk en houd de knop 2 seconden ingedrukt

Functie	Aktie
Speel/pauze	Eén klik
Volgende lied	Dubbelklik terwijl de muziek speelt
Oproep beantwoorden/ beëindigen	Eén klik

Functie	Aktie
Volume aanpassen	Eén klik
LED-indicator (D)	
LED-indicator (D)	
	Aktie
Functie	Aktie Aan het laden
LED-indicator (D) Functie Vol rood Vol blauw	

USB-connector (E)

Кнопки громкости (С)

Изменение громкости

Индикатор (D)

Постоянный красный

Постоянный синий

USB-порт зарядки (E)

Функция

Функция

Laad de koptelefoon met de bijgeleverde micro-USB laadkabel. De LED-indicator wordt blauw zodra het laden gereed is.

Действие

Действие

Зарядка

Зарядка завершена

Низкий заряд батареи

Одно нажатие

Specificaties	
Typenummer	AS451
Speaker type	Botoverdracht transducer
Frequentiebereik	20Hz~20KHz
Gevoeligheid	101 ± 3dB
Microfoon	- 49dB ± 3dB
Continu speeltijd	12 uur

60 dagen

2 uur

42g

2 jaar

## Спецификации

Standby-tijd

Laadtijd

Gewicht

Garantie

AS451
Передатчик с костной звукопроводимостью
20 Гц-20 кГц
101±3 дБ
-49±3 дБ
12 часов
60 дней
2 часа
42 г
2 года

## русский

## Зарегистрируйте свой продукт

Мы зашитим вас от повреждений. Зарегистрируйте свой Sportz Titanium на сайте bit.ly/RegisterSportzTitanium

www.apsunfit.com

에서 제품을 등록 하면

A/S를 보장 받으실 수 있습니다.

Функция	Действие
Включение	Нажмите и удерживайте кнопку питания 2 с
Выключение	Нажмите и удерживайте кнопку питания 2 с
	·
Кнопка воспроизведе	ния/паузы (В)

Кнопка питания (А)

Кнопка воспроизведения/паузы (В)	
Функция	Действие
Воспроизведение/пауза	Одно нажатие
Переход к следуюшей песне	Двойное нажатие во время воспроизведения
Ответить на вызов/завершить	Одно нажатие

전원 버튼 (A)	
기능	작동방법
전원 작동	전원 버튼을 누르고 2초 동안 기다리세요

전원 종료	전원 버튼을 누르고 2초 동안 기다리세요

## 재생/정지 버튼 (**B**)

電源ボタン(A)

機能

기능	작동방법
재생 / 정지	한 번 누르세요
다음 곡 재생	노래를 듣는 중에 두 번 누르세요
전화 응답 / 종료	한 번 누르세요

操作

	$\langle \mathbf{o} \rangle$
 버튼	( : )
	$( \cup )$

기능	작동방법
볼륨 조절	한 번 누르세요
볼륨 조절 	한 번 누르세요

Зарядите наушники с помошью включенного в комплект кабеля micro-USB. Индикатор станет синим после завершения зарядки.

## LED 표시불빛 (D)

기능	작동방법	
ː간색	충전 중	
▶란색	충전 완료	
초 마다 빨간색 깜빡임	배터리 부족	

## USB 충전 포트 (E)



製品仕様

파트넘버	AS451
스피커 타입	골전도 트랜스듀서
통신 주파수	20Hz~20KHz
감도	101 ± 3dB
음량	- 49dB ± 3dB
연속 재생 시간	12 시간
대기 시간	60 일
충전 시간	2 시간
무게	1.48 oz (42g)
보증기간	2년

한국어

#### 製品登録

本製品のご購入日から2年間保証します。 下記URLにアクセスし、製品をご登録ください。 bit.ly/RegisterSportzTitanium

電源オン	電源ボタンを2秒 <del>長</del> 押し	
電源オフ	電源ボタンを2秒長押し	
再生/一時停止ボ	タン(B)	
機能		■ 操作
再生/一時停止		1回押す
 次の曲		曲の再生中に2回押す
電話に出る/電話を切る		1回押す
音量ボタン(C)		+= //~
機能		操作
音量調整		音量を上げる + 音量を下げる - をそれぞれ押す

.EDランプ(D)	

ステータス
充電中
充電完了
バッテリ残量が少ない
電源オン
電源オフ

#### microUSB充電ポート(E)

同梱のmicroUSB充電ケーブルを利用してイヤフォンを充電します。 充電完了時には青ランプが常時点灯します。

型番	AS451
スピーカー	骨伝導スピーカー
周波数	20Hz~20KHz
感度	101 ± 3dB
マイク感度	- 49dB ± 3dB
連続再生時間	12時間
待機時間	60日
充電時間	2時間
重量	42グラム
品質保証期間	2 年

## 中文繁體

## 註冊您的產品

為了更好地保護您的Sportz Titanium, 請在以下網站註冊您的產品吧: bit.ly/RegisterSportzTitanium

操作
關機時,按住開關鍵2秒
開機時,按住開關鍵2秒

暫停播放鍵 (B)	
功能	操作
	按一下
下一首	歌曲播放時按兩下
	按一下

LED 指示燈(D)	
功能	操作
紅燈(常亮)	充電中
藍燈(常亮)	充電完成
紅燈每4秒閃爍一次	低電量
藍燈亮2秒	開機
紅燈亮2秒	關機

#### USB 充電接口(E)

使用包裝盒内的USB充電線給耳機充電,充電結束時藍燈常亮。

耳機規格	

型號	AS451
揚聲器	骨傳導揚聲器
頻段	20Hz~20KHz
靈敏度	101 ± 3dB
麥克風靈敏度	- 49dB ± 3dB
持續播放時長	12小時
待機時長	60天
充電時長	2小時
重量	1.48 盎司 (42克)
質保	2年

# 中文简体

## 注册您的产品

为了更好地保护您的Sportz Titanium, 请在以下网站注册您的产品吧: bit.ly/RegisterSportzTitanium

开关键 (A)	
功能	操作
开机	关机时,按住开关键2秒
 关机	开机时,按住开关键2秒

操作

按一下

## 暂停播放键 (B)

音量鍵 (C) 功能

調整音量

功能	操作
播放/暂停	按一下
下一首	歌曲播放时按两下
接/挂电话	按一下
<u> </u>	31-31-31-31-31-31

## 音量键 (C)

功能	操作
调整音量	按一下

(J(D)	LED 指示灯(D)
操作	功能
充电中	红灯 ( 常亮 )
充电完成	蓝灯(常亮)
乐一次 低电量	红灯每4秒闪烁一次
开机	蓝灯亮2秒
关机	红灯亮2秒
下していていていていていていていていていていていていていていていていていていてい	蓝灯(常亮) 红灯每4秒闪烁一次 蓝灯亮2秒

#### USB 充电接口(E)

使用包装盒内的USB充电线给耳机充电,充电结束时蓝灯常亮。

## 耳机规格

型号	AS451
扬声器	骨传导扬声器
频段	20Hz~20KHz
灵敏度	101 ± 3dB
麦克风灵敏度	- 49dB ± 3dB
持续播放时长	12小时
待机时长	60天
充电时长	2小时
重量	1.48 盎司 (42克)
质保	2年